Editează articolul Rank Math SEO 0,65s 66,1MB 0,00s 3Q WP Rocket

Educație

eFactura ANAF cu Enlivy: Cum să Trimiți și Primești Facturi Automat

Enlivy Editorial 12 februarie 2026 16 min citire

Dacă te-ai confruntat vreodată cu sistemul **eFactura ANAF**, știi că poate fi destul de greoi. Interfața nu este tocmai intuitivă, trebuie să completezi multiple câmpuri, să verifici formatele XML și să te asiguri că totul este conform cu cerințele legislative. Pentru mulți antreprenori și contabili, facturarea electronică prin portalul ANAF reprezintă o sursă constantă de frustrare – un proces care ar trebui să fie simplu devine consumator de timp și energie.

Dar ce-ar fi dacă acest proces ar putea fi simplificat radical?

Cu **Enlivy**, emiterea și primirea facturilor prin **eFactura ANAF** devine un proces de câteva clickuri, fără complicații tehnice. Totul se întâmplă dintr-o singură platformă, cu sincronizare automată și fără riscul de erori umane.

Ce Este eFactura ANAF și De Ce Contează Integrarea cu Enlivy

Sistemul eFactura ANAF a fost introdus pentru a digitaliza și eficientiza comunicarea fiscală între companii și autorități. În teorie, este o idee excelentă – toate facturile circulă electronic, transparent și sub supravegherea fiscului. În practică însă, multe companii se confruntă cu dificultăți serioase:

- Interfața complexă a portalului ANAF care necesită timp pentru a fi învățată
- Introducerea manuală a acelorași date în multiple sisteme (software-ul propriu și eFactura)
- Riscul crescut de erori la transcrierea manuală a informațiilor
- Lipsa unei imagini de ansamblu asupra facturilor emise și primite
- Timpul pierdut cu verificări și validări repetitive
- Navigarea dificilă prin SPV (Spațiul Privat Virtual) ANAF

Pentru companiile care emit sau primesc zeci sau sute de facturi lunar, aceste provocări se amplifică dramatic. Ceea ce ar trebui să fie un proces automatizat devine o corvoadă zilnică care consumă resurse prețioase.

Aici intervine **Enlivy**, transformând complexitatea în simplitate prin integrarea directă cu **eFactura ANAF**.

Cum Trimiți Facturi în eFactura ANAF cu Enlivy

Uită de interfața complicată a portalului **ANAF**. În **Enlivy**, întregul proces de emitere și trimitere a facturilor prin **eFactura** devine intuitiv și rapid.

Crearea Facturii în Platformă – Totul la Un Click Distanță

Intri în secțiunea Invoices din Enlivy și apeși Add Invoice. Selectezi Internal pentru a folosi sistemul integrat al platformei. Primul pas este să alegi direcția Outbound (factură emisă către un client) și să specifici dacă factura include TVA.

Apoi completezi rapid detaliile esențiale:

Informații de plată și identificare:

- Metoda de plată din dropdown (transfer bancar, numerar, card)
- Contul bancar unde vor intra banii
- Prefixul și numărul facturii (poți folosi numerotare automată sau personalizată)
- Data emiterii (issue date)
- Data scadenței (due date)

Părțile implicate:

- **Sending user**: Firma ta (emitenta facturii)
- **Receiving user**: Firma clientului căruia îi trimiți factura

Produsele sau serviciile facturate: În secțiunea **Line items** adaugi simplu și rapid produsele sau serviciile. Aici este esențial să verifici:

- Descrierea corectă a fiecărui produs/serviciu
- Cantitatea și prețul unitar
- Procentul de TVA corect (21%, 11%, sau alte cote speciale aplicabile)

După ce ai verificat toate informațiile, dai click pe Add Invoice și factura ta este creată în sistem.

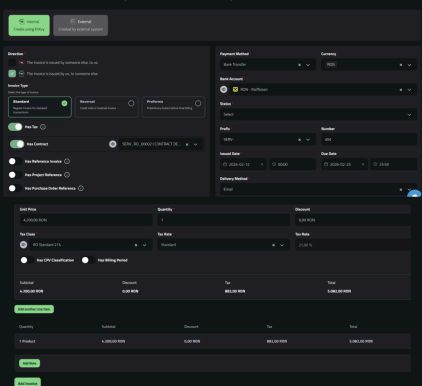

Trimiterea Automată către ANAF – Un Singur Click

Acum vine partea care te va uimi prin simplitatea ei. Factura tocmai creată apare în dashboard-ul Enlivy, unde ai la dispoziție butonul **Push to ANAF**.

Un singur click și sistemul face toată magia în culise:

- Generează automat formatul XML conform cerințelor ANAF
- Validează toate câmpurile obligatorii pentru eFactura
- Trimite factura în sistemul eFactura ANAF
- Îți oferă confirmarea că procesul s-a finalizat cu succes

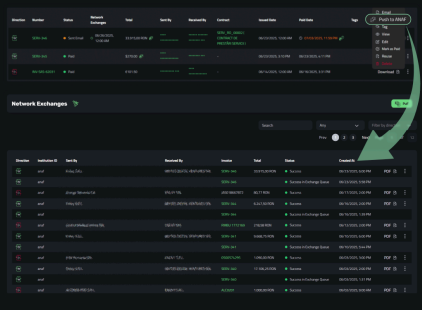

Clientul tău vede imediat factura în propriul SPV (Spațiul Privat Virtual) din eFactura ANAF. Nu mai sunt necesare email-uri cu PDF-uri atașate, telefoane pentru confirmare sau întrebări despre primirea facturii. Totul este instant și transparent.

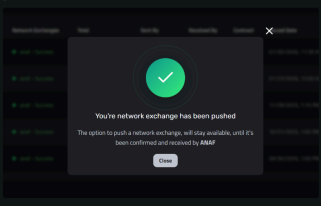

Automatizare Completă pentru Eficiență Maximă

Pentru companiile care emit multe facturi – poate zeci sau chiar sute pe lună – **Enlivy** oferă o funcționalitate și mai puternică: **trimiterea automată către ANAF**.

Activezi această opțiune o singură dată din setări și apoi procesul devine complet automatizat. Creezi factura în **Enlivy** și aceasta ajunge instant la destinație, în sistemul **eFactura ANAF**, fără niciun pas suplimentar din partea ta.

Imaginează-te: în loc să petreci ore întregi în fiecare lună conectându-te pe portalul **ANAF**, verificând și trimițând fiecare factură individual prin **eFactura**, tu doar le creezi în **Enlivy** și ele circulă automat către destinație. Economie de timp uriașă și zero stress tehnologic.

Această funcționalitate de **Network Exchanges** transformă complet modul în care interacționezi cu **eFactura ANAF**, eliminând complet intermediarul complicat al portalului guvernamental.

Cum Primești Facturi din eFactura ANAF Automat cu Enlivy

Integrarea **Enlivy** cu **eFactura ANAF** nu funcționează doar într-o singură direcție. Primirea facturilor de la furnizori devine la fel de simplă ca și emiterea lor.

Conexiunea Inițială cu eFactura – Un Pas Simplu

Pentru a beneficia de primirea automată a facturilor din eFactura ANAF, trebuie să conectezi o singură dată contul Enlivy cu sistemul eFactura. Acest proces este rapid și se face direct din setările platformei. Odată stabilită conexiunea cu ANAF, totul devine automat.

Procesul de Primire din eFactura – Totul Automatizat

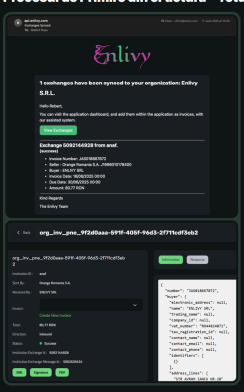

Imaginează-ți acest scenariu: un furnizor îți trimite o factură prin **eFactura ANAF**. În loc să te loghezi pe portalul ANAF, să cauți factura în SPV, să o descarci în format XML, să o deschizi, să verifici datele și apoi să le introduci manual în sistemul tău de contabilitate, se întâmplă următoarele în **Enlivy**:

1. **Notificare instantanee**: În dashboard-ul **Enlivy** apare automat notificarea **„We have a new network exchange"**. Sistemul a detectat că ai primit o factură nouă din **eFactura ANAF**.
2. **Completarea datelor din eFactura**: Dai click pe notificare și intri direct în procesul de înregistrare. Majoritatea datelor se vor adăuga în câteva minute, cu doar câteva clickuri:
   - Emitentul facturii (furnizorul tău)
   - Destinatarul (compania ta)
   - Sumele facturate
   - Procentul de TVA aplicat
   - Data emiterii din **eFactura**
3. **Verificare și confirmare**: Verifici rapid că totul este corect, completezi eventual data la care ai achitat factura (sau o vei completa mai târziu când efectuezi plata) și confirmi.
4. **Integrare completă în Enlivy**: Factura devine instant parte din sistemul tău financiar din **Enlivy**, alături de toate celelalte documente. O poți vedea în rapoarte, o poți asocia cu plăți, o poți exporta pentru contabil – totul dintr-un singur loc.

Nu mai descarci XML-uri complicate din **eFactura ANAF**, nu mai introduci manual date care pot fi greșite, nu mai jonglezi între platforme diferite. Totul curge natural și rapid prin **Network Exchanges**.

Beneficiile Integrării Enlivy cu eFactura ANAF

La prima vedere, ar putea părea că vorbim doar despre câteva minute economisite aici și acolo. Dar efectul cumulativ al integrării **Enlivy** cu **eFactura ANAF** este dramatic, mai ales pentru companii active.

Economie Reală de Timp cu eFactura Automată

Să facem un calcul simplu despre cât timp economisești renunțând la portalul **ANAF** clasic.

Dacă emiți 50 de facturi pe lună și fiecare factură îți ia în medie 5 minute să o trimiți manual prin portalul **eFactura ANAF** (logare, completare formular, verificare, trimitere), asta înseamnă 250 de minute – peste **4 ore** – doar pentru trimiterea facturilor. Cu automatizarea **Enlivy**, acest timp se reduce la aproape zero.

La fel și pentru facturile primite din **eFactura**: dacă primești 30 de facturi lunar și fiecare îți ia 7-8 minute să o procesezi (descărcare din **eFactura ANAF**, verificare, introducere în sistemul propriu), ești la alte **3-4 ore** pierdute. **Enlivy** le transformă în câteva clickuri.

Eliminarea Erorilor Umane din eFactura

Când introduci manual aceleași date în două sisteme diferite – odată în **Enlivy** și odată în portalul **eFactura ANAF** – există întotdeauna riscul de erori: o cifră greșită, un procent de TVA incorect, o dată introdusă eronat. Aceste greșeli pot duce la neconcordanțe în contabilitate, probleme la reconciliere și chiar complicații fiscale cu **ANAF**.

Cu sincronizarea automată **Enlivy-ANAF**, datele circulă direct și corect între sisteme. Introduci informația o singură dată, în **Enlivy**, și ea ajunge exact așa cum trebuie în **eFactura**. Zero transcripții manuale înseamnă zero erori de transcriere.

Vizibilitate Completă prin Network Exchanges

Network Exchanges din **Enlivy** îți oferă ceva ce portalul **eFactura ANAF** nu poate: o imagine de ansamblu clară și completă asupra tuturor schimburilor tale de facturi.

În dashboard-ul centralizat **Enlivy** vezi instant:

- Toate facturile emise către eFactura ANAF și status-ul lor (trimise, văzute de client, plătite)
- Toate facturile primite din eFactura de la furnizori și starea lor (primite, în așteptare de plată, achitate)
- Istoricul complet al comunicării financiare cu fiecare partener
- Rapoarte și statistici utile pentru analiză și planificare fiscală

Nu mai trebuie să sapi prin meniurile complicate ale SPV ANAF sau să jonglezi între multiple ferestre. Totul este transparent și la îndemână în Enlivy.

Conformitate Garantată cu Cerințele ANAF

Un alt avantaj major al Enlivy este că nu trebuie să te îngrijorezi dacă respecți sau nu cerințele tehnice ale eFactura ANAF. Platforma generează automat formatul XML corect pentru ANAF, validează toate câmpurile obligatorii și se asigură că fiecare factură respectă legislația în vigoare.

Pentru tine, asta înseamnă liniște sufletească – știi că fiecare factură emisă sau primită prin **eFactura** este 100% conformă cu normele fiscale românești și cerințele **ANAF**.

Pentru Cine Este Potrivită Integrarea Enlivy cu eFactura ANAF

Companii cu Volum Mare de Facturare în eFactura

Dacă emiți sau primești zeci sau sute de facturi lunar prin eFactura ANAF, beneficiul Enlivy este evident și imediat. Automatizarea economisește ore întregi de muncă repetitivă, permițându-ți să te concentrezi pe activitățile care chiar contează pentru afacerea ta, nu pe lupta cu portalul ANAF.

Freelanceri și PFA-uri Care Folosesc eFactura

Chiar dacă nu ai un volum uriaș de facturi în eFactura ANAF, simplitatea contează enorm. În loc să pierzi timpul învățând interfața ANAF și să te stresezi cu aspectele tehnice ale eFactura, te concentrezi pe ce știi tu să faci cel mai bine – serviciile sau produsele tale. Enlivy elimină complet bariera tehnică.

Companii în Creștere

Dacă afacerea ta este în expansiune și volumul de facturi crește constant, ai nevoie de o soluție scalabilă. Enlivy crește odată cu tine – fie că ai 10 sau 1000 de facturi lunar în eFactura, procesul rămâne la fel de simplu.

Începe să Folosești eFactura ANAF Inteligent cu Enlivy

eFactura ANAF nu trebuie să fie complicată, consumatoare de timp sau stresantă. Sistemul a fost creat pentru a digitaliza și eficientiza comunicarea fiscală, dar pentru a atinge cu adevărat acest obiectiv, ai nevoie de instrumentele potrivite.

Cu integrarea Enlivy, trimiți facturi în eFactura ANAF într-un click, le primești automat din eFactura și păstrezi totul organizat într-un singur dashboard. Fără stress tehnologic, fără pierderi de timp, fără erori de introducere manuală, fără jonglerii între platforme multiple.

Tag-uri

anaf 1 · efactura 1 · enlivy 6 · facturare electronica 1 · sistem facturare 1 · software facturare 1 · spv anaf 1

Momentan nu există comentarii disponibile

Scrie un comentariu

Câmpurile marcate cu * sunt obligatorii

Comentariu *

Publică comentariul

Cuprins

- Ce Este eFactura ANAF și De Ce Contează Integrarea cu Enlivy
- Cum Trimiți Facturi în eFactura ANAF cu Enlivy
- Cum Primești Facturi din eFactura ANAF Automat cu Enlivy
- Beneficiile Integrării Enlivy cu eFactura ANAF
- Pentru Cine Este Potrivită
- Cum Primești Facturi din eFactura ANAF Automat cu Enlivy
- Beneficiile Integrării Enlivy cu eFactura ANAF
- Pentru Cine Este Potrivită Integrarea Enlivy cu eFactura ANAF
- Începe să Folosești eFactura ANAF Inteligent cu Enlivy

Caută

Ce citim azi

Enlivy Editorial
Cum să Trimiți un Contract către Mai Mulți Semnatari și să Lași...

Enlivy Editorial
eFactura ANAF cu Enlivy: Cum să Trimiți și Primești Facturi Automat

Enlivy Editorial
Cum transformă Playbook-urile din Enlivy procesele în execuție...

Vezi toată lista

Subiecte recomandate

Educație · Fără categorie · Integrări ale aplicației · Management · Recrutare · Test De Personalitate

Alte articole

În dezvoltare activă din septembrie 2021.

Cum să Trimiți un Contract către Mai Mu...
Trimite un contract către mai mulți semnatari și lasă fiecare să semneze în propriul ritm. Fără follow-up-uri, fără versiuni greșite. Vezi cum...

Cum transformă Playbook-urile din Enliv...
Pe măsură ce echipele cresc, munca devine mai complexă. Sarcinile care odinioară existau în mintea cuiva sau erau explicate verbal încep s...

Semnarea Contractelor în Enlivy – Simpl...
Pentru majoritatea afacerilor, obținerea semnăturilor pe contracte este mai complicată decât ar trebui să fie. Creezi un contract în...